Procedencia de las consultas mensuales recibidas a la Oficina Municipal de Turismo de Montblanc

**** Las cifras hacen referencia a las consultas recibidas no al número de personas.*

CATALANES

MES	2019	2020	2021	2022	2023	2024	2025	2026	2027
ENERO	225								
FEBRERO									
MARZO									
ABRIL									
MAYO									
JUNIO									
JULIO									
AGOSTO									
SEPTIEMBRE									
OCTUBRE									
NOVIEMBRE									
DICIEMBRE									
TOTAL	225	0	0	0	0	0	0	0	0



ESPAÑOLES

MES	2019	2020	2021	2022	2023	2024	2025	2026	2027
ENERO	54								
FEBRERO									
MARZO									
ABRIL									
MAYO									
JUNIO									
JULIO									
AGOSTO									
SEPTIEMBRE									
OCTUBRE									
NOVIEMBRE									
DICIEMBRE									
TOTAL	54	0	0	0	0	0	0	0	0



EUROPEOS

MES	2019	2020	2021	2022	2023	2024	2025	2026	2027
ENERO	24								
FEBRERO									
MARZO									
ABRIL									
MAYO									
JUNIO									
JULIO									
AGOSTO									
SEPTIEMBRE									
OCTUBRE									
NOVIEMBRE									
DICIEMBRE									
TOTAL	24	0	0	0	0	0	0	0	0



RESTO DEL MUNDO

MES	2019	2020	2021	2022	2023	2024	2025	2026	2027
ENERO	16								
FEBRERO									
MARZO									
ABRIL									
MAYO									
JUNIO									
JULIO									
AGOSTO									
SEPTIEMBRE									
OCTUBRE									
NOVIEMBRE									
DICIEMBRE									
TOTAL	16	0	0	0	0	0	0	0	0