Procedencia de las consultas mensuales recibidas a la Oficina Municipal de Turismo de Mont** *Las cifras hacen referencia a las consultas recibidas no al número de personas.*

CATALANES

	2020	2021	2022	2023	2024	2025	2026	2027	2028	2029
ENERO	202	29								
FEBRERO	562	10								
MARZO	142	216								
ABRIL	n/a	261								
MAYO	n/a	430								
JUNIO	n/a									
JULIO	304									
AGOSTO	922									
SEPTIEMBRE	498									
OCTUBRE	270									
NOVIEMBRE	48									
DICIEMBRE	104									
TOTAL	**3052**	**946**								

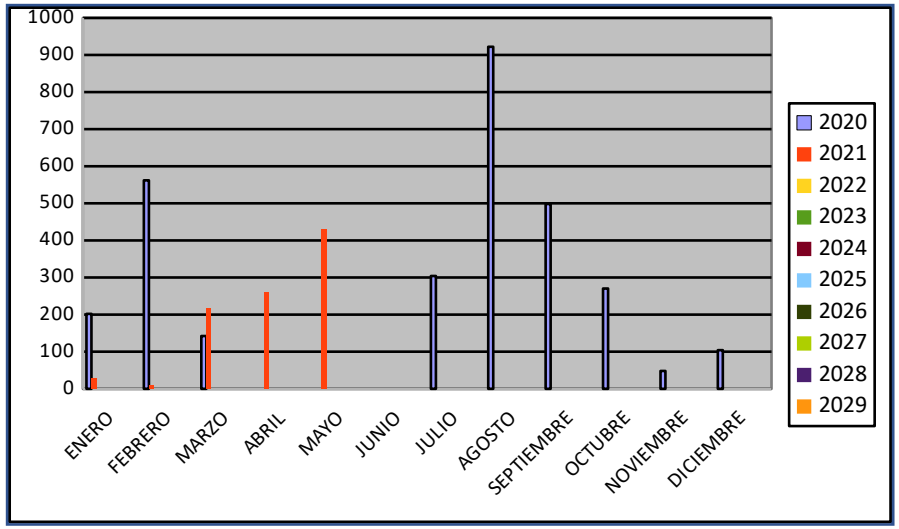

ESPAÑOLES

	2020	2021	2022	2023	2024	2025	2026	2027	2028	2029
ENERO	43	n/a								
FEBRERO	70	n/a								
MARZO	28	3								
ABRIL	n/a	5								
MAYO	n/a	39								
JUNIO	n/a									
JULIO	77									
AGOSTO	141									
SEPTIEMBRE	76									
OCTUBRE	81									
NOVIEMBRE	3									
DICIEMBRE	1									
TOTAL	**520**	**47**								

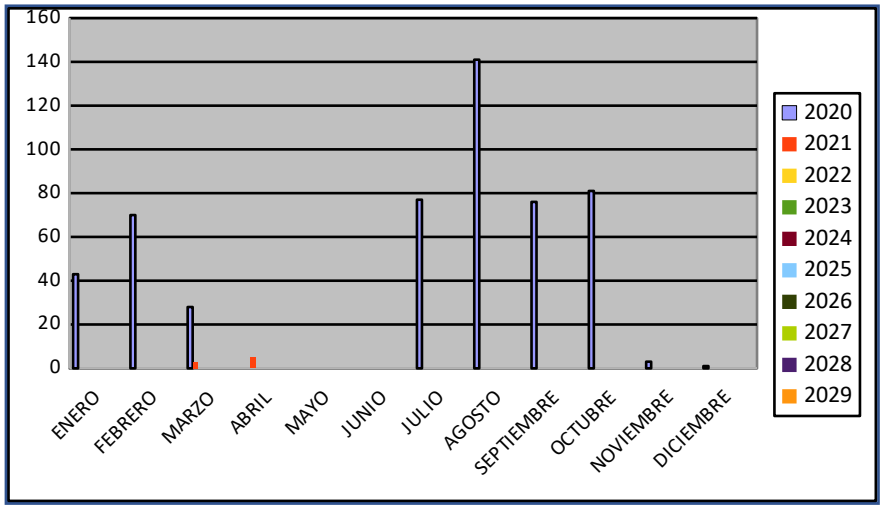

EUROPEOS

	2020	2021	2022	2023	2024	2025	2026	2027	2028	2029
ENERO	30	n/a								
FEBRERO	84	n/a								
MARZO	18	3								
ABRIL	n/a	6								
MAYO	n/a	27								
JUNIO	n/a									
JULIO	66									
AGOSTO	54									
SEPTIEMBRE	35									
OCTUBRE	30									
NOVIEMBRE	2									
DICIEMBRE	3									
TOTAL	**322**	**36**								

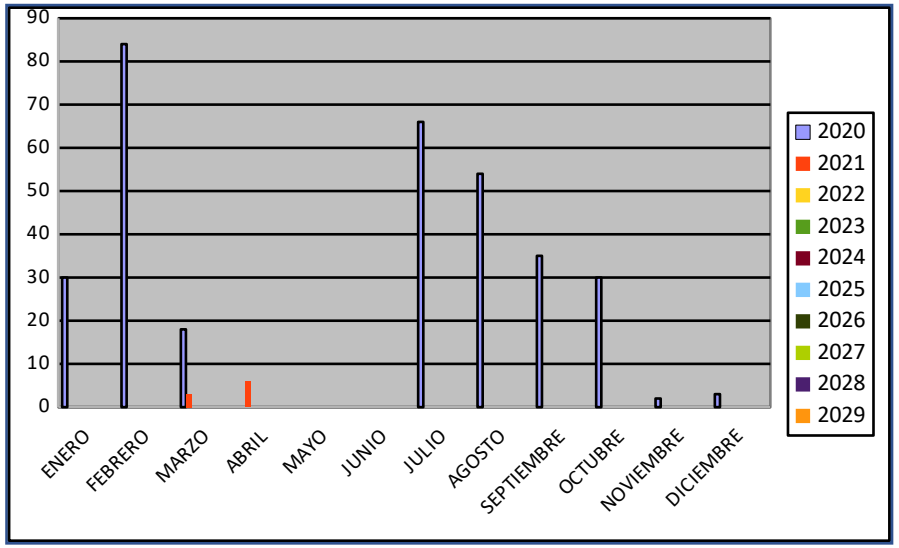

RESTO DEL MUNDO
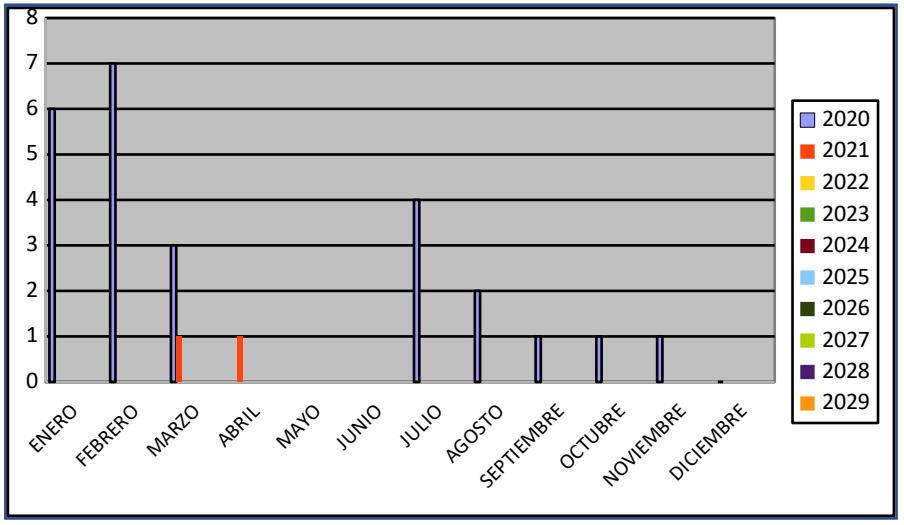
	2020	2021	2022	2023	2024	2025	2026	2027	2028	2029
ENERO	6	n/a								
FEBRERO	7	n/a								
MARZO	3	1								
ABRIL	n/a	1								
MAYO	n/a	1								
JUNIO	n/a									
JULIO	4									
AGOSTO	2									
SEPTIEMBRE	1									
OCTUBRE	1									
NOVIEMBRE	1									
DICIEMBRE										
TOTAL	**25**	**3**