Procedencia de las consultas mensuales recibidas a la Oficina Municipal de Turismo de Mont** *Las cifras hacen referencia a las consultas recibidas no al número de personas.*

CATALANES

	2020	2021	2022	2023	2024	2025	2026	2027	2028	2029
ENERO	202	29	317							
FEBRERO	562	10	390							
MARZO	142	216	302							
ABRIL	n/a	261	2055							
MAYO	n/a	430	2069							
JUNIO	n/a	338	315							
JULIO	304	286	329							
AGOSTO	922	768	972							
SEPTIEMBRE	498	692	630							
OCTUBRE	270	4948								
NOVIEMBRE	48	326								
DICIEMBRE	104	358								
TOTAL	**3052**	**8662**	**7379**							

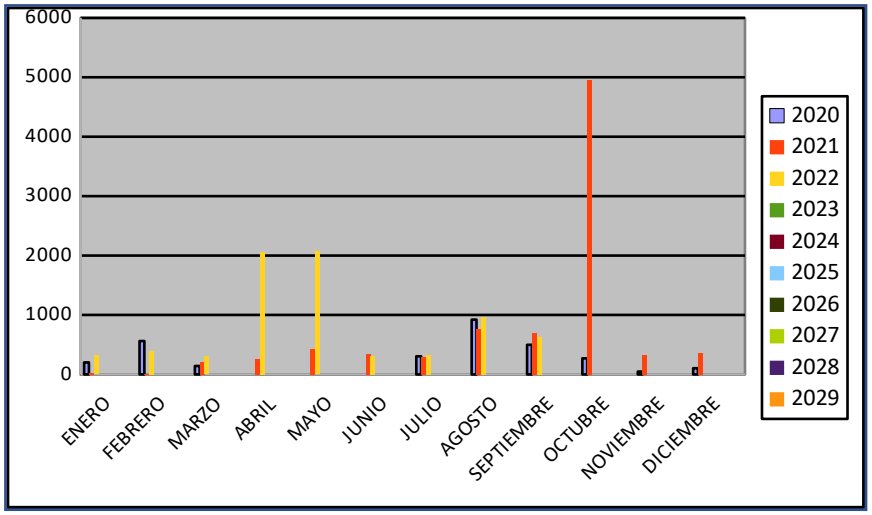

ESPAÑOLES

	2020	2021	2022	2023	2024	2025	2026	2027	2028	2029
ENERO	43	n/a	59							
FEBRERO	70	n/a	59							
MARZO	28	3	100							
ABRIL	n/a	5	264							
MAYO	n/a	39	424							
JUNIO	n/a	148	143							
JULIO	77	263	295							
AGOSTO	141	494	536							
SEPTIEMBRE	76	230	286							
OCTUBRE	81	102								
NOVIEMBRE	3	52								
DICIEMBRE	1	132								
TOTAL	**520**	**1468**	**2166**							

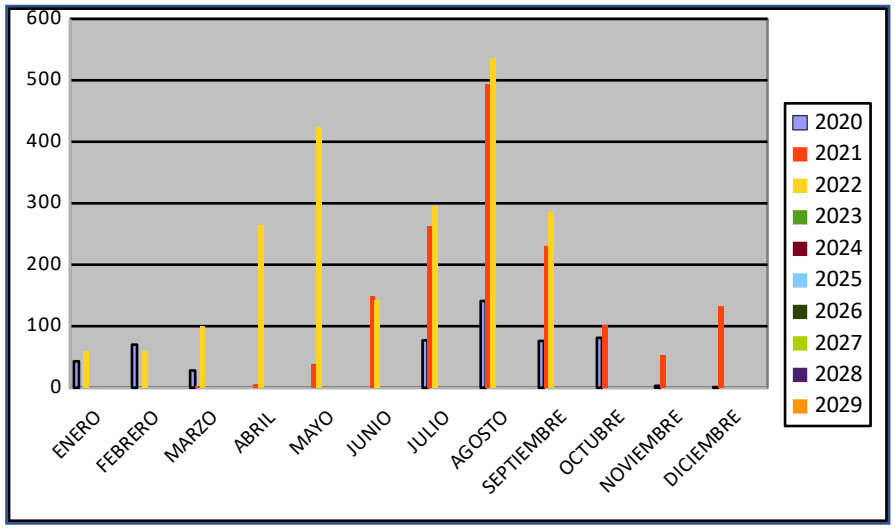

EUROPEOS

	2020	2021	2022	2023	2024	2025	2026	2027	2028	2029
ENERO	30	n/a	17							
FEBRERO	84	n/a	32							
MARZO	18	3	47							
ABRIL	n/a	6	93							
MAYO	n/a	27	280							
JUNIO	n/a	37	69							
JULIO	66	99	264							
AGOSTO	54	151	370							
SEPTIEMBRE	35	112	209							
OCTUBRE	30	54								
NOVIEMBRE	2	28								
DICIEMBRE	3	18								
TOTAL	**322**	**535**	**1381**							

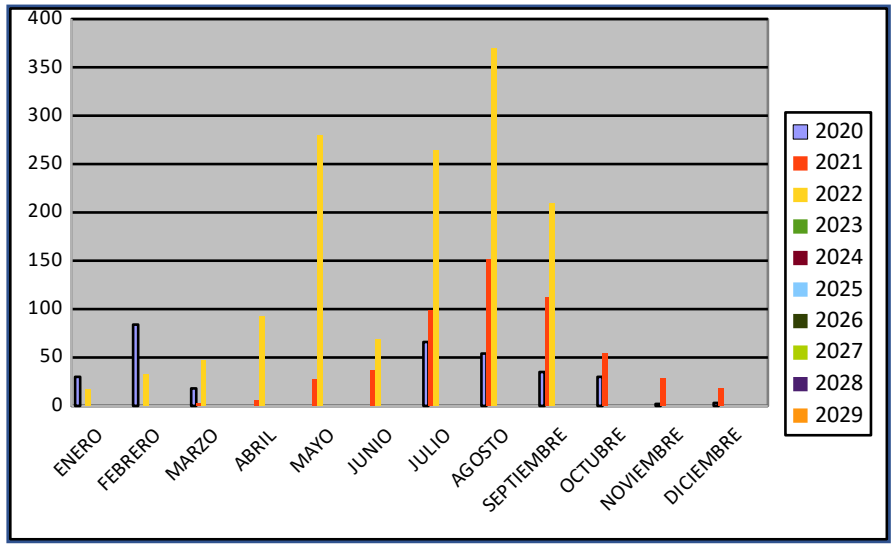

RESTO DEL MUNDO
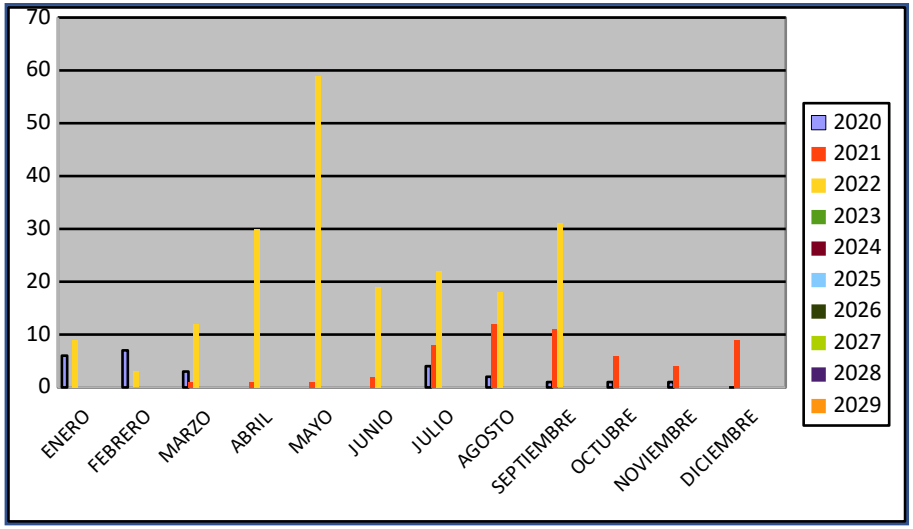
	2020	2021	2022	2023	2024	2025	2026	2027	2028	2029
ENERO	6	n/a	9							
FEBRERO	7	n/a	3							
MARZO	3	1	12							
ABRIL	n/a	1	30							
MAYO	n/a	1	59							
JUNIO	n/a	2	19							
JULIO	4	8	22							
AGOSTO	2	12	18							
SEPTIEMBRE	1	11	31							
OCTUBRE	1	6								
NOVIEMBRE	1	4								
DICIEMBRE		9								
TOTAL	**25**	**55**	**203**