Procedencia de las consultas mensuales recibidas a la Oficina Municipal de Turismo de Mont** *Las cifras hacen referencia a las consultas recibidas no al número de personas.*

CATALANES

	2020	2021	2022	2023	2024	2025	2026	2027	2028	2029
ENERO	202	29								
FEBRERO	562	10								
MARZO	142	216								
ABRIL	n/a	261								
MAYO	n/a	430								
JUNIO	n/a	338								
JULIO	304	286								
AGOSTO	922	768								
SEPTIEMBRE	498	692								
OCTUBRE	270									
NOVIEMBRE	48									
DICIEMBRE	104									
TOTAL	**3052**	**3030**								

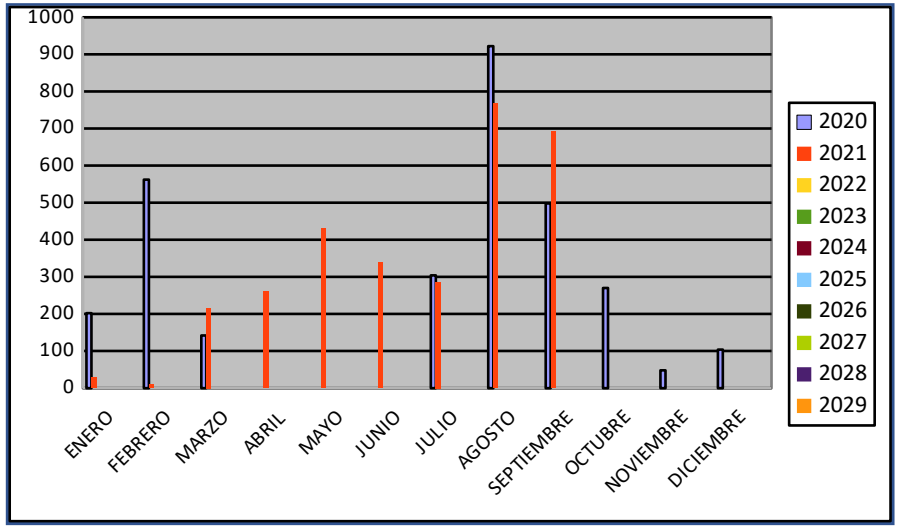

ESPAÑOLES

	2020	2021	2022	2023	2024	2025	2026	2027	2028	2029
ENERO	43	n/a								
FEBRERO	70	n/a								
MARZO	28	3								
ABRIL	n/a	5								
MAYO	n/a	39								
JUNIO	n/a	148								
JULIO	77	263								
AGOSTO	141	494								
SEPTIEMBRE	76	230								
OCTUBRE	81									
NOVIEMBRE	3									
DICIEMBRE	1									
TOTAL	**520**	**1182**								

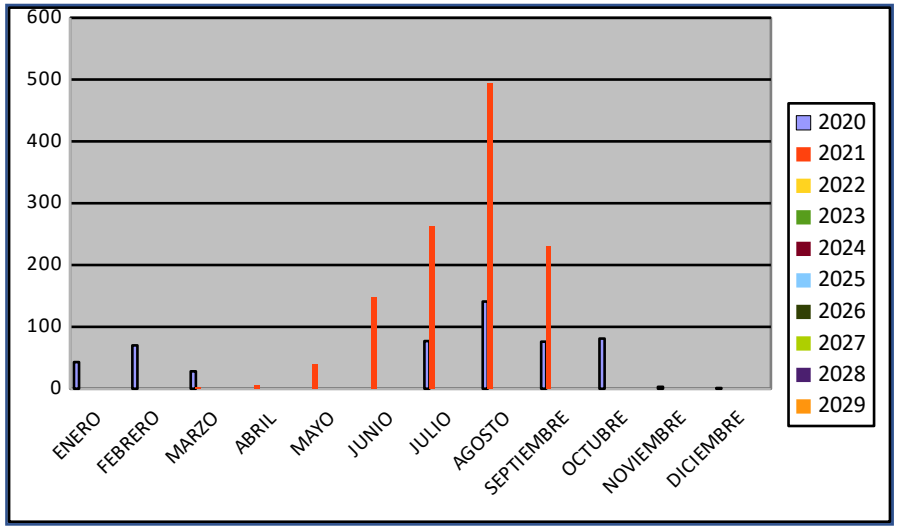

EUROPEOS

	2020	2021	2022	2023	2024	2025	2026	2027	2028	2029
ENERO	30	n/a								
FEBRERO	84	n/a								
MARZO	18	3								
ABRIL	n/a	6								
MAYO	n/a	27								
JUNIO	n/a	37								
JULIO	66	99								
AGOSTO	54	151								
SEPTIEMBRE	35	112								
OCTUBRE	30									
NOVIEMBRE	2									
DICIEMBRE	3									
TOTAL	**322**	**435**								

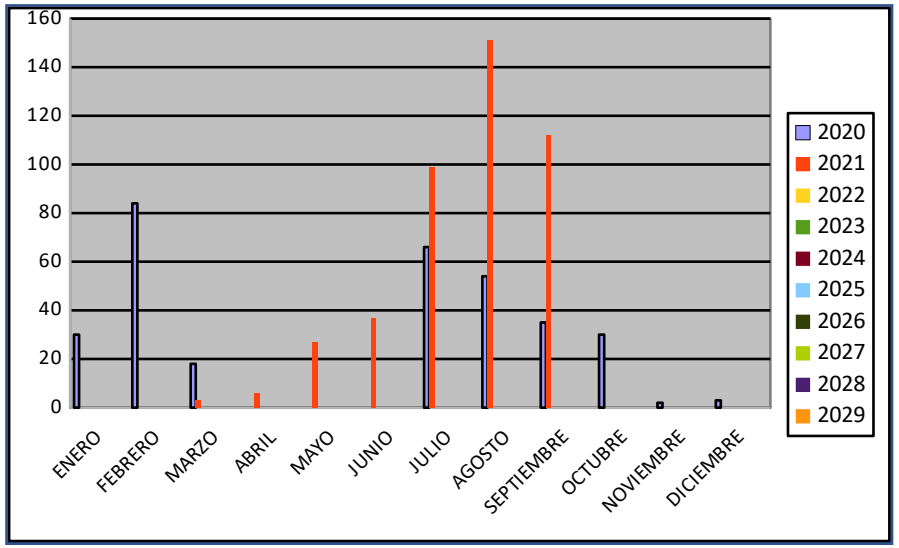

RESTO DEL MUNDO
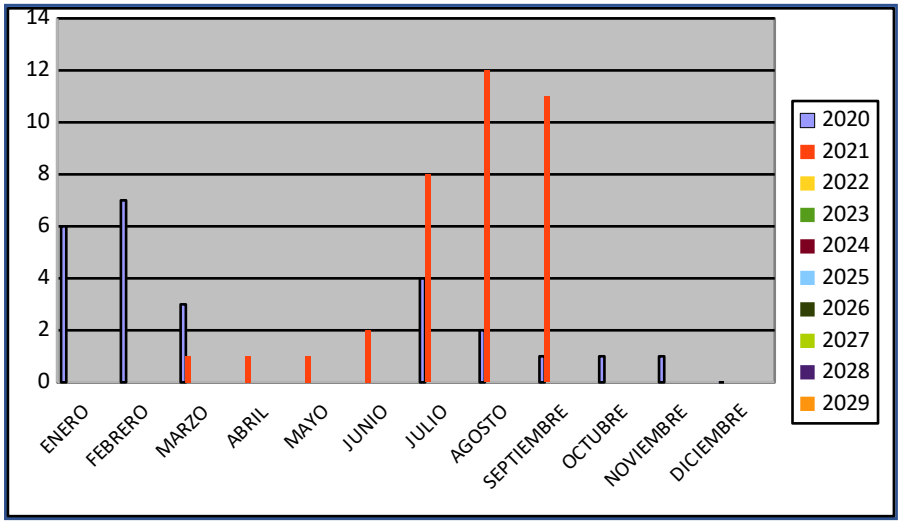
	2020	2021	2022	2023	2024	2025	2026	2027	2028	2029
ENERO	6	n/a								
FEBRERO	7	n/a								
MARZO	3	1								
ABRIL	n/a	1								
MAYO	n/a	1								
JUNIO	n/a	2								
JULIO	4	8								
AGOSTO	2	12								
SEPTIEMBRE	1	11								
OCTUBRE	1									
NOVIEMBRE	1									
DICIEMBRE										
TOTAL	**25**	**36**