Origine des consultes reçues à l'Office Municipal de Tourisme de Montb*** *Les chiffres font référence aux consultes, pas au nombre de personnes.*

CATALANS

	2020	2021	2022	2023	2024	2025	2026	2027	2028	2029
JANVIER	202	29								
FÉVRIER	562	10								
MARS	142	216								
AVRIL	n/a	261								
MAI	n/a	430								
JUIN	n/a									
JUILLET	304									
AOÛT	922									
SEPTEMBRE	498									
OCTOBRE	270									
NOVEMBRE	48									
DÉCEMBRE	104									
TOTAL	**3052**	**946**								

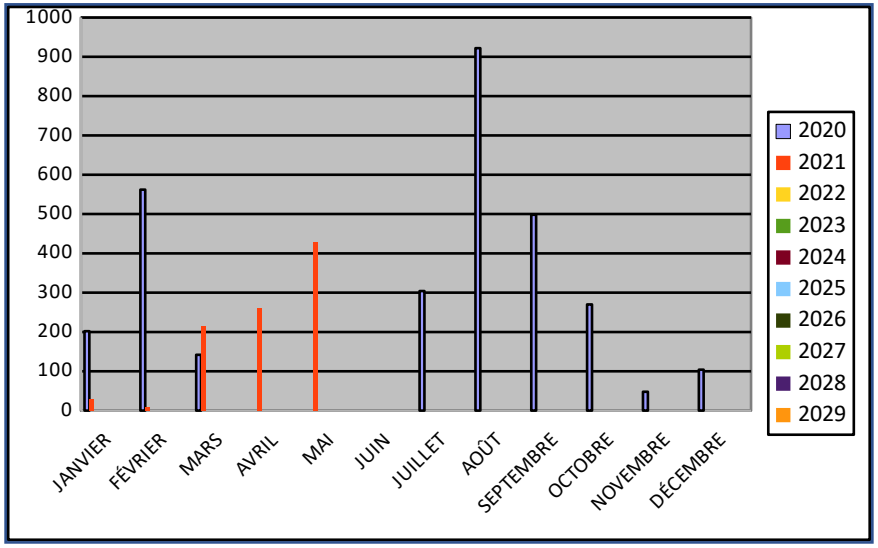

ESPAGNOLS

	2020	2021	2022	2023	2024	2025	2026	2027	2028	2029
JANVIER	43	n/a								
FÉVRIER	70	n/a								
MARS	28	3								
AVRIL	n/a	5								
MAI	n/a	39								
JUIN	n/a									
JUILLET	77									
AOÛT	141									
SEPTEMBRE	76									
OCTOBRE	81									
NOVEMBRE	3									
DÉCEMBRE	1									
TOTAL	**520**	**47**								

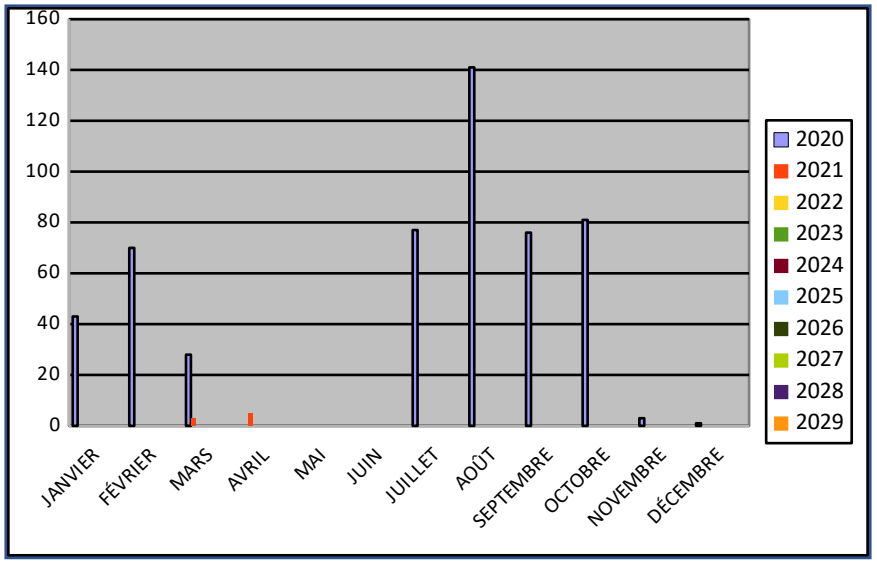

EUROPÉENS

	2020	2021	2022	2023	2024	2025	2026	2027	2028	2029
JANVIER	30	n/a								
FÉVRIER	84	n/a								
MARS	18	3								
AVRIL	n/a	6								
MAI	n/a	27								
JUIN	n/a									
JUILLET	66									
AOÛT	54									
SEPTEMBRE	35									
OCTOBRE	30									
NOVEMBRE	2									
DÉCEMBRE	3									
TOTAL	**322**	**36**								

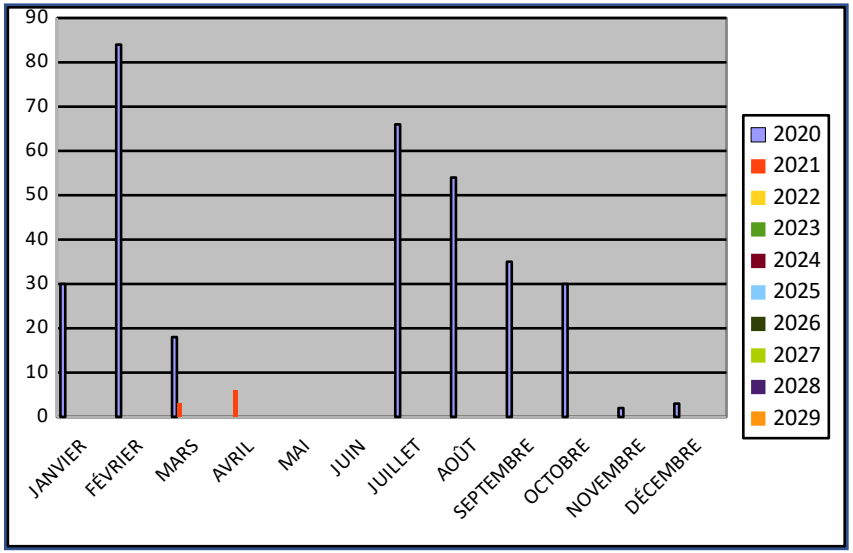

RESTE DU MONDE
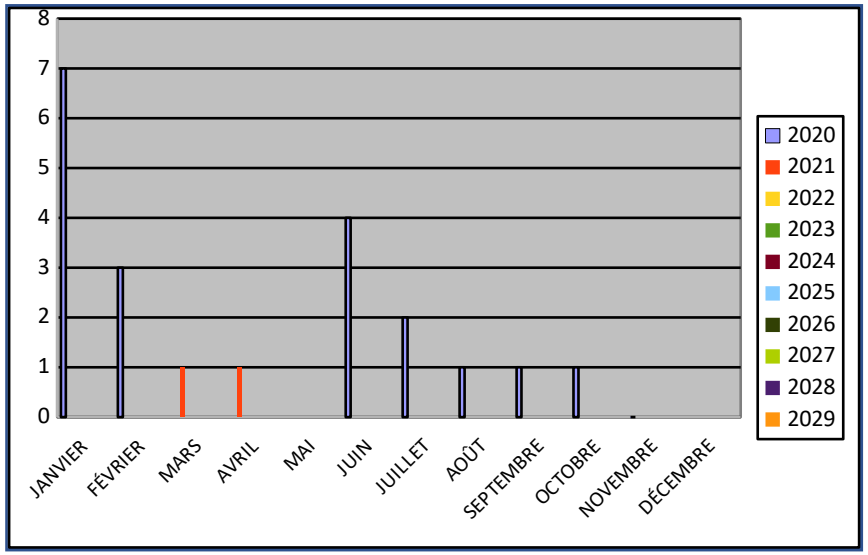
	2020	2021	2022	2023	2024	2025	2026	2027	2028	2029
JANVIER	6	n/a								
FÉVRIER	7	n/a								
MARS	3	1								
AVRIL	n/a	1								
MAI	n/a	1								
JUIN	n/a									
JUILLET	4									
AOÛT	2									
SEPTEMBRE	1									
OCTOBRE	1									
NOVEMBRE	1									
DÉCEMBRE										
TOTAL	**25**	**3**