Origine des consultes reçues à l'Office Municipal de Tourisme de Montb*** *Les chiffres font référence aux consultes, pas au nombre de personnes.*

CATALANS

	2020	2021	2022	2023	2024	2025	2026	2027	2028	2029
JANVIER	202	29								
FÉVRIER	562	10								
MARS	142	216								
AVRIL	n/a	261								
MAI	n/a	430								
JUIN	n/a	338								
JUILLET	304	286								
AOÛT	922	768								
SEPTEMBRE	498									
OCTOBRE	270									
NOVEMBRE	48									
DÉCEMBRE	104									
TOTAL	**3052**	**2338**								

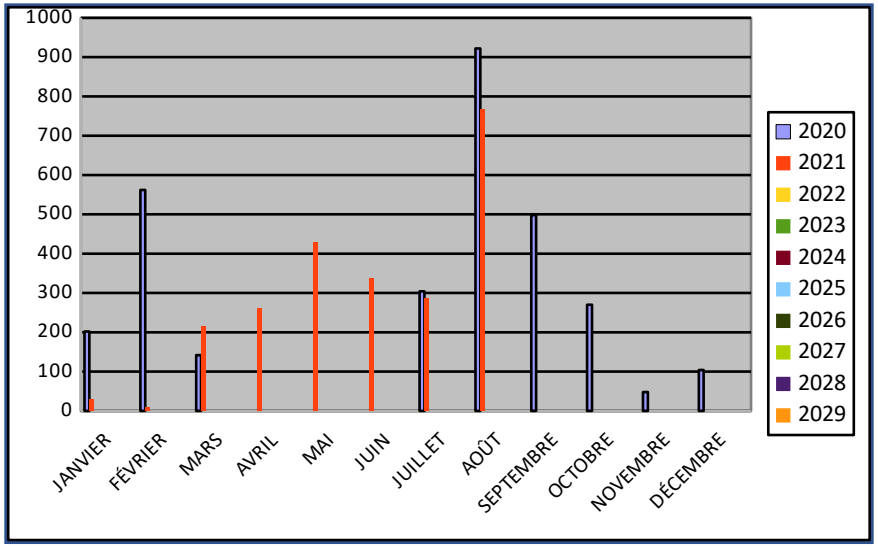

ESPAGNOLS

	2020	2021	2022	2023	2024	2025	2026	2027	2028	2029
JANVIER	43	n/a								
FÉVRIER	70	n/a								
MARS	28	3								
AVRIL	n/a	5								
MAI	n/a	39								
JUIN	n/a	148								
JUILLET	77	263								
AOÛT	141	494								
SEPTEMBRE	76									
OCTOBRE	81									
NOVEMBRE	3									
DÉCEMBRE	1									
TOTAL	**520**	**952**								

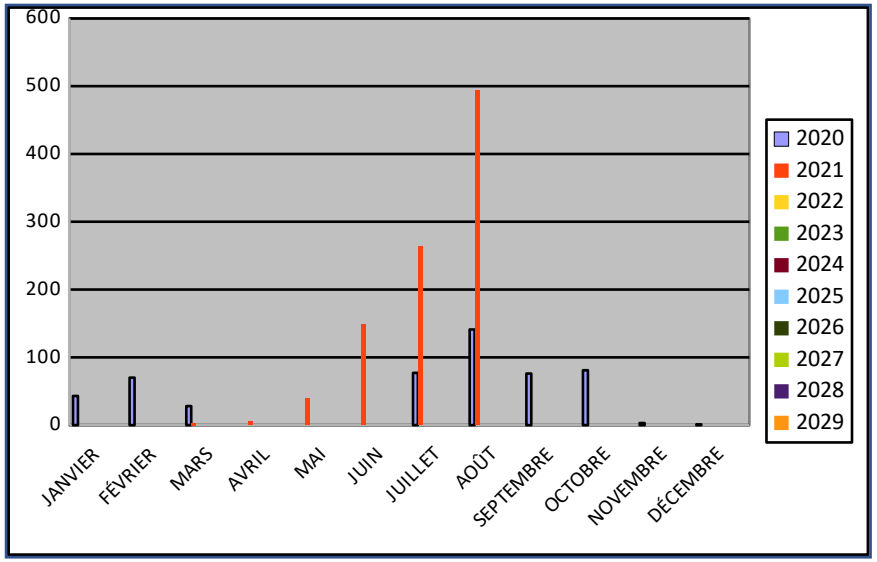

EUROPÉENS

	2020	2021	2022	2023	2024	2025	2026	2027	2028	2029
JANVIER	30	n/a								
FÉVRIER	84	n/a								
MARS	18	3								
AVRIL	n/a	6								
MAI	n/a	27								
JUIN	n/a	37								
JUILLET	66	99								
AOÛT	54	151								
SEPTEMBRE	35									
OCTOBRE	30									
NOVEMBRE	2									
DÉCEMBRE	3									
TOTAL	**322**	**323**								

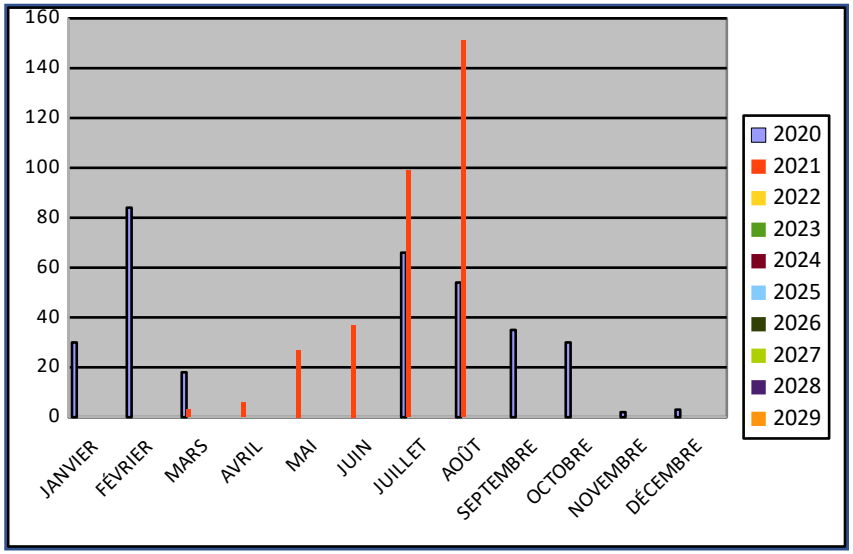

RESTE DU MONDE
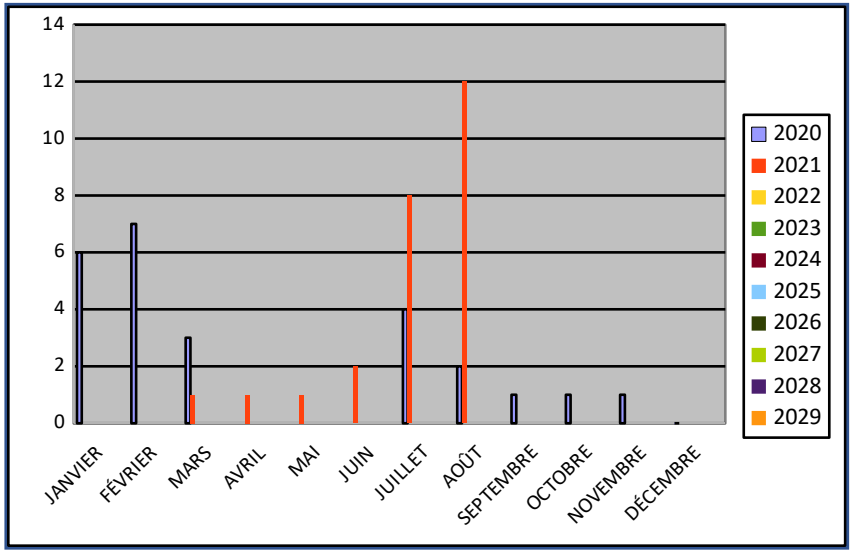
	2020	2021	2022	2023	2024	2025	2026	2027	2028	2029
JANVIER	6	n/a								
FÉVRIER	7	n/a								
MARS	3	1								
AVRIL	n/a	1								
MAI	n/a	1								
JUIN	n/a	2								
JUILLET	4	8								
AOÛT	2	12								
SEPTEMBRE	1									
OCTOBRE	1									
NOVEMBRE	1									
DÉCEMBRE										
TOTAL	**25**	**25**