Origine des consultes reçues à l'Office Municipal de Tourisme de Montblanc.
**** Les chiffres font référence aux consultes, pas au nombre de personnes.*

CATALANS

MOIS	2019	2020	2021	2022	2023	2024	2025	2026	2027
JANVIER	225								
FÉVRIER	288								
MARS									
AVRIL									
MAI									
JUIN									
JUILLET									
AOÛT									
SEPTEMBRE									
OCTOBRE									
NOVEMBRE									
DÉCEMBRE									
TOTAL	**513**	**0**	**0**	**0**	**0**	**0**	**0**	**0**	**0**

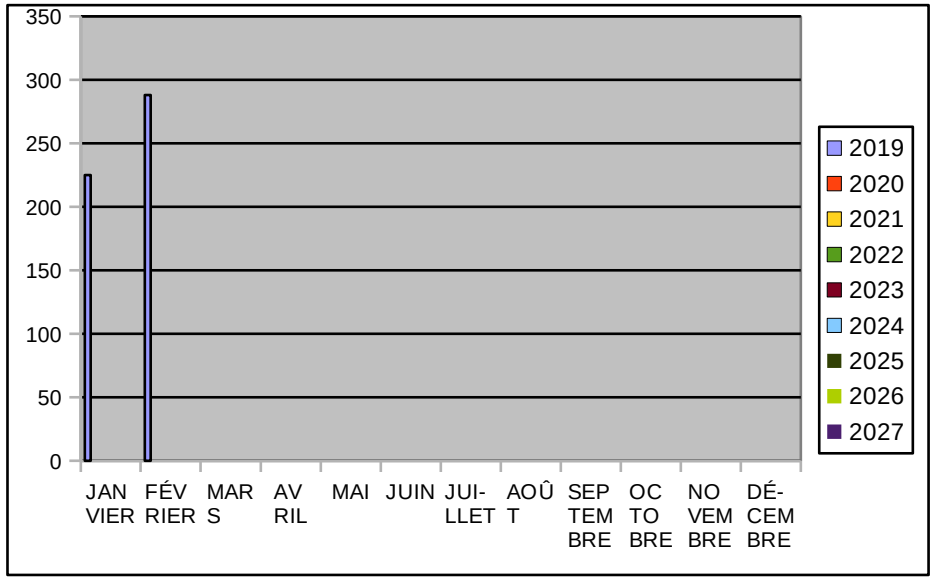

ESPAGNOLS

MOIS	2019	2020	2021	2022	2023	2024	2025	2026	2027
JANVIER	54								
FÉVRIER	50								
MARS									
AVRIL									
MAI									
JUIN									
JUILLET									
AOÛT									
SEPTEMBRE									
OCTOBRE									
NOVEMBRE									
DÉCEMBRE									
TOTAL	**104**	**0**	**0**	**0**	**0**	**0**	**0**	**0**	**0**

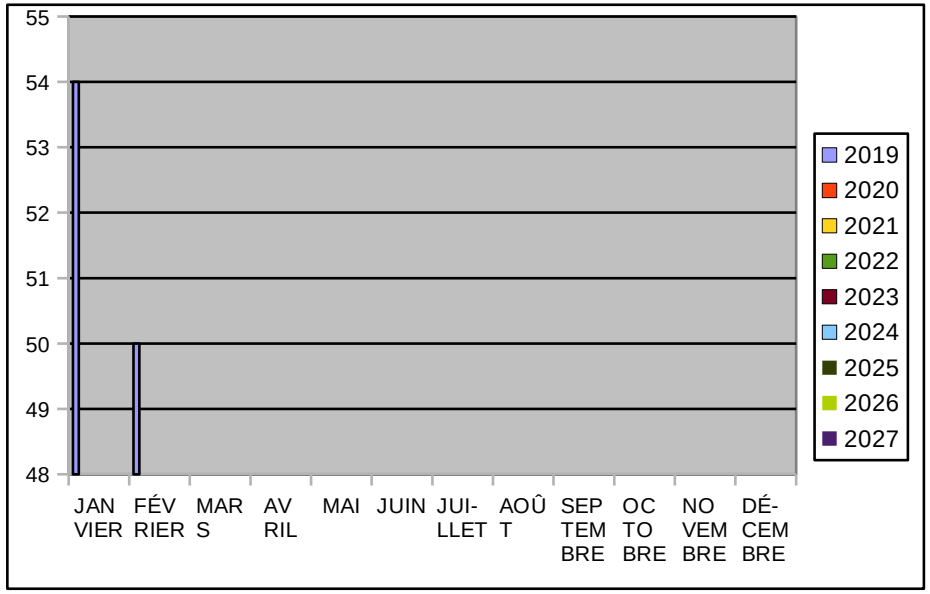

EUROPÉENS

MOIS	2019	2020	2021	2022	2023	2024	2025	2026	2027
JANVIER	24								
FÉVRIER	21								
MARS									
AVRIL									
MAI									
JUIN									
JUILLET									
AOÛT									
SEPTEMBRE									
OCTOBRE									
NOVEMBRE									
DÉCEMBRE									
TOTAL	**45**	**0**	**0**	**0**	**0**	**0**	**0**	**0**	**0**

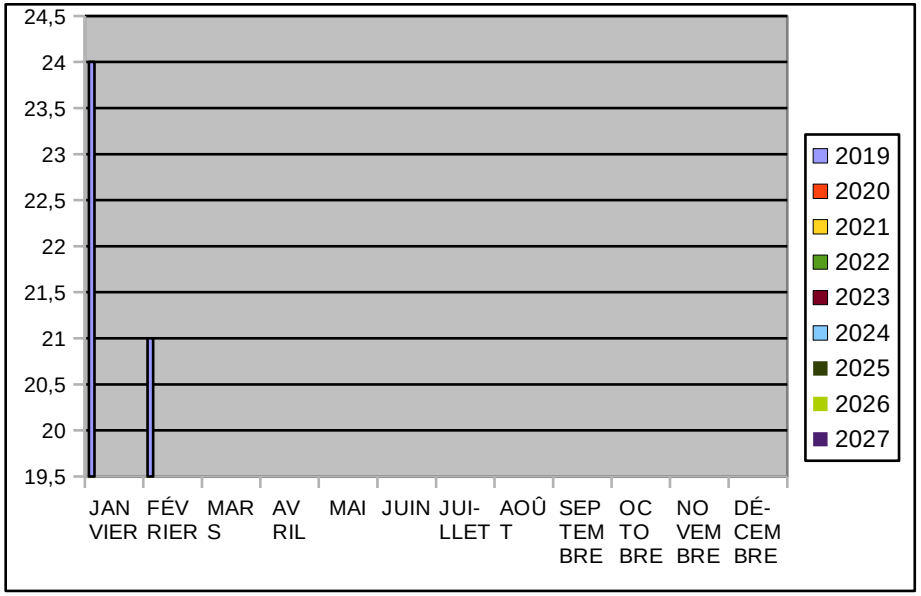

RESTE DU MONDE
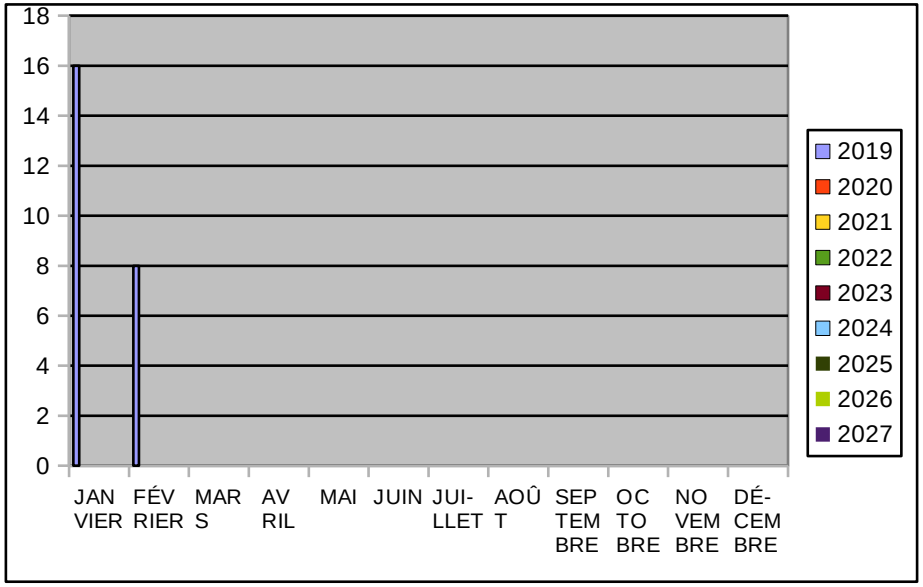
MOIS	2019	2020	2021	2022	2023	2024	2025	2026	2027
JANVIER	16								
FÉVRIER	8								
MARS									
AVRIL									
MAI									
JUIN									
JUILLET									
AOÛT									
SEPTEMBRE									
OCTOBRE									
NOVEMBRE									
DÉCEMBRE									
TOTAL	**24**	**0**	**0**	**0**	**0**	**0**	**0**	**0**	**0**