Origine des consultes reçues à l'Office Municipal de Tourisme de Montblanc.

**** Les chiffres font référence aux consultes, pas au nombre de personnes.*

CATALANS

MOIS	2020	2021	2022	2023	2024	2025	2026	2027	2028	2029
JANVIER	202									
FÉVRIER										
MARS										
AVRIL										
MAI										
JUIN										
JUILLET										
AOÛT										
SEPTEMBRE										
OCTOBRE										
NOVEMBRE										
DÉCEMBRE										
TOTAL	**202**	**0**	**0**	**0**	**0**	**0**	**0**	**0**	**0**	**0**

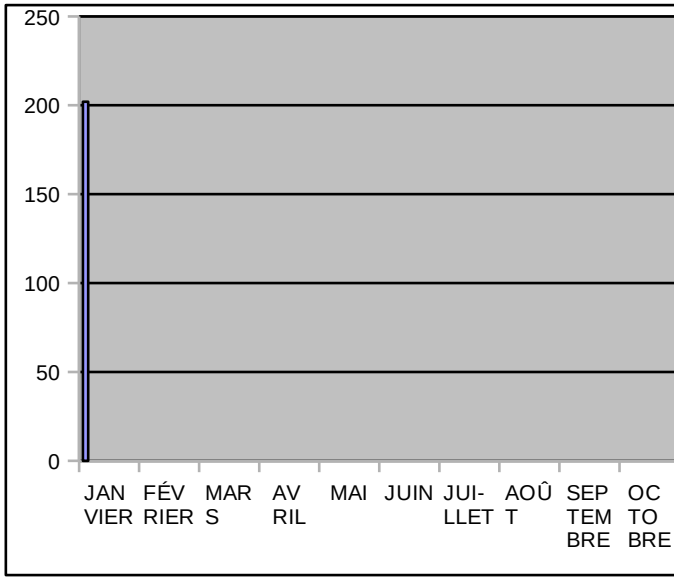

ESPAGNOLS

MOIS	2020	2021	2022	2023	2024	2025	2026	2027	2028	2029
JANVIER	43									
FÉVRIER										
MARS										
AVRIL										
MAI										
JUIN										
JUILLET										
AOÛT										
SEPTEMBRE										
OCTOBRE										
NOVEMBRE										
DÉCEMBRE										
TOTAL	**43**	**0**	**0**	**0**	**0**	**0**	**0**	**0**	**0**	**0**

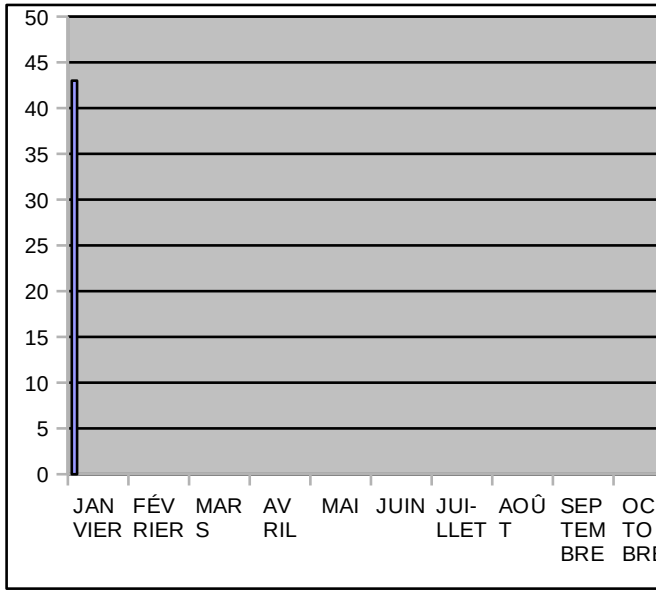

EUROPÉENS

MOIS	2020	2021	2022	2023	2024	2025	2026	2027	2028	2029
JANVIER	30									
FÉVRIER										
MARS										
AVRIL										
MAI										
JUIN										
JUILLET										
AOÛT										
SEPTEMBRE										
OCTOBRE										
NOVEMBRE										
DÉCEMBRE										
TOTAL	**30**	**0**	**0**	**0**	**0**	**0**	**0**	**0**	**0**	**0**



RESTE DU MONDE

MOIS	2020	2021	2022	2023	2024	2025	2026	2027	2028	2029
JANVIER	6									
FÉVRIER										
MARS										
AVRIL										
MAI										
JUIN										
JUILLET										
AOÛT										
SEPTEMBRE										
OCTOBRE										
NOVEMBRE										
DÉCEMBRE										
TOTAL	**6**	**0**	**0**	**0**	**0**	**0**	**0**	**0**	**0**	**0**

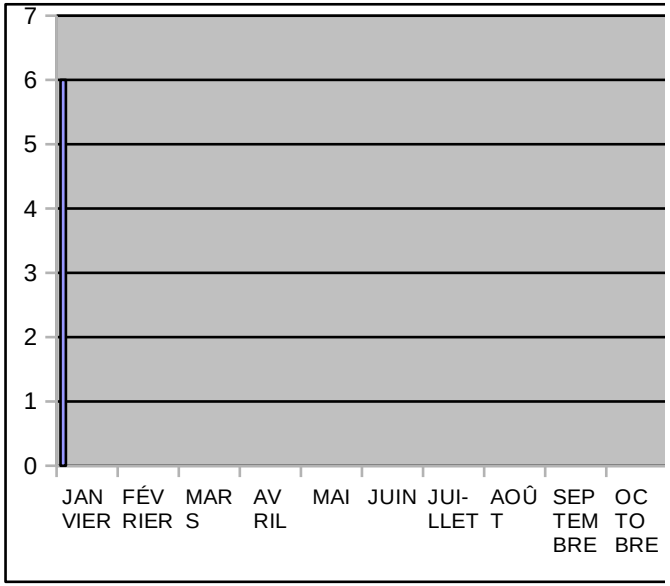


2020
2021
2022
2023
2024
2025
2026
2027
2028
2029
NO VEM BRE
DÉ- CEM BRE


2020
2021
2022
2023
2024
2025
2026
2027
2028
2029
NO VEM BRE
DÉ- CEM BRE


2020
2021
2022
2023
2024
2025
2026
2027
2028
2029
NOVEMBRE
DÉCEMBRE


2020
2021
2022
2023
2024
2025
2026
2027
2028
2029
NOVEMBRE
DÉCEMBRE