Origine des consultes reçues à l'Office Municipal de Tourisme de Montblanc.
**** Les chiffres font référence aux consultes, pas au nombre de personnes.*

CATALANS

MOIS	2019	2020	2021	2022	2023	2024	2025	2026	2027
JANVIER	225								
FÉVRIER									
MARS									
AVRIL									
MAI									
JUIN									
JUILLET									
AOÛT									
SEPTEMBRE									
OCTOBRE									
NOVEMBRE									
DÉCEMBRE									
TOTAL	**225**	**0**	**0**	**0**	**0**	**0**	**0**	**0**	**0**

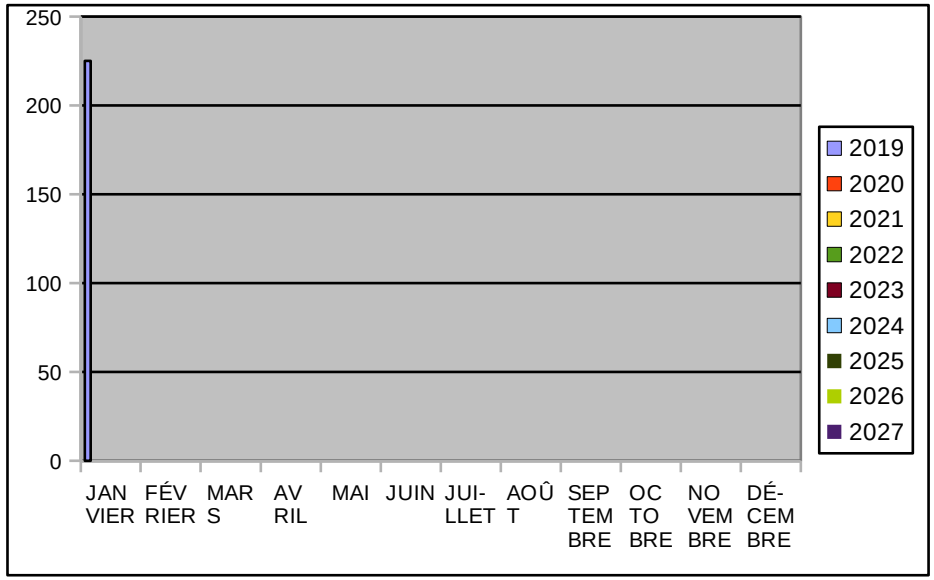

ESPAGNOLS

MOIS	2019	2020	2021	2022	2023	2024	2025	2026	2027
JANVIER	54								
FÉVRIER									
MARS									
AVRIL									
MAI									
JUIN									
JUILLET									
AOÛT									
SEPTEMBRE									
OCTOBRE									
NOVEMBRE									
DÉCEMBRE									
TOTAL	**54**	**0**	**0**	**0**	**0**	**0**	**0**	**0**	**0**

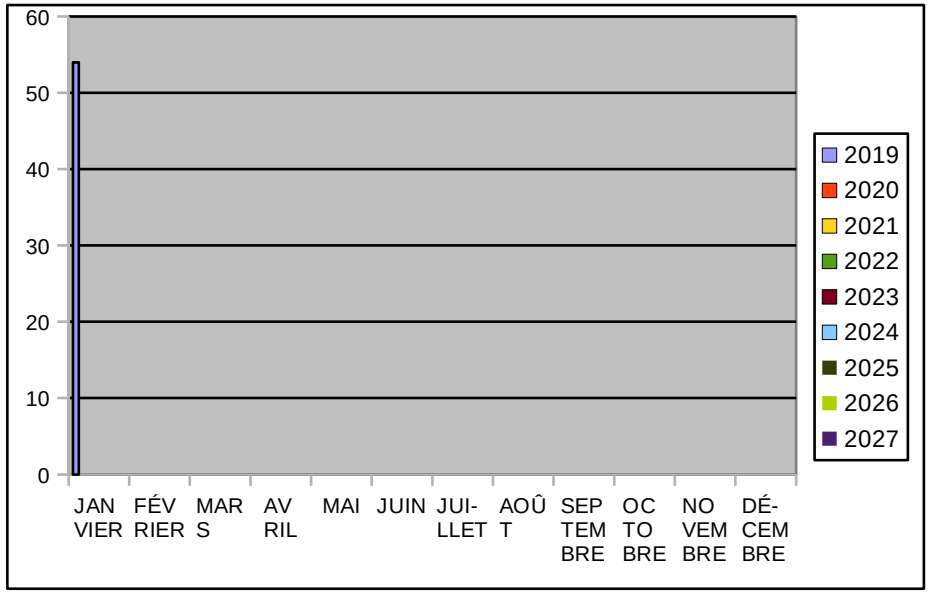

EUROPÉENS

MOIS	2019	2020	2021	2022	2023	2024	2025	2026	2027
JANVIER	24								
FÉVRIER									
MARS									
AVRIL									
MAI									
JUIN									
JUILLET									
AOÛT									
SEPTEMBRE									
OCTOBRE									
NOVEMBRE									
DÉCEMBRE									
TOTAL	24	0	0	0	0	0	0	0	0

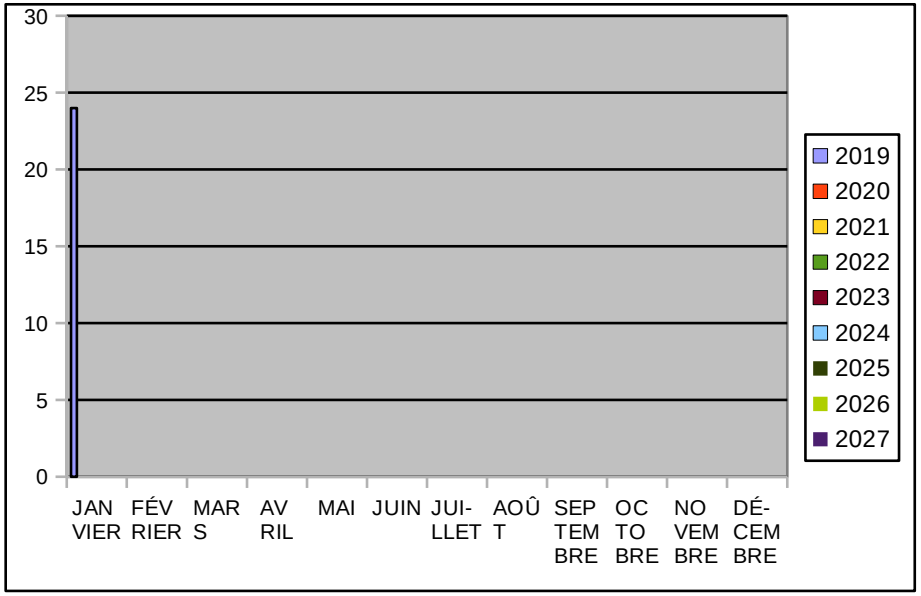

RESTE DU MONDE
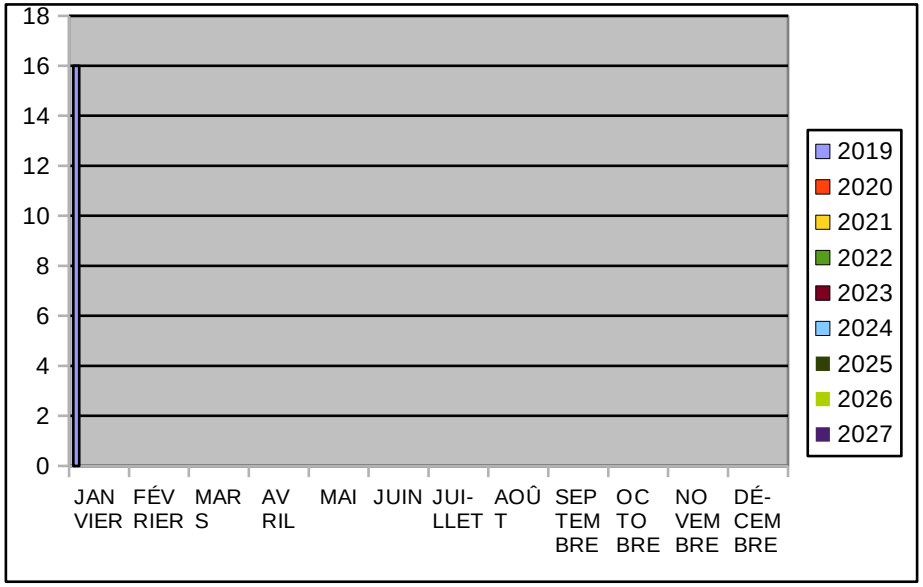
MOIS	2019	2020	2021	2022	2023	2024	2025	2026	2027
JANVIER	16								
FÉVRIER									
MARS									
AVRIL									
MAI									
JUIN									
JUILLET									
AOÛT									
SEPTEMBRE									
OCTOBRE									
NOVEMBRE									
DÉCEMBRE									
TOTAL	16	0	0	0	0	0	0	0	0